



Federaal Agentschap voor de Veiligheid van de Voedselketen  
Agence fédérale pour la Sécurité de la Chaîne alimentaire  
Föderalagentur für die Sicherheit der Nahrungsmittelkette  
Federal Agency for the Safety of the Food Chain

FAVV  
AFSCA  
FASNK  
FASFC

# Foodweb

Hoe toegang verlenen tot uw onderneming?

# CSAM, de toegangspoort tot de diensten van de overheid

Maak u het leven gemakkelijker met CSAM. U vindt een **vertrouwde** en **betrouwbare omgeving** telkens u inlogt, toegangsbeheerders aanstelt, een mandaat afsluit etc. Aangezien CSAM ervoor zorgt dat iedereen **dezelfde regels** volgt en **generieke diensten** gebruikt, garandeert het systeem een **hoog** en constant veiligheidsniveau.

## A Toegang verlenen tot uw onderneming

MIJN DIGITALE SLEUTELS	BEHEER DER TOEGANGSBEHEERDERS	BEHEER VAN DE MANDATEN
Beheer uw <b>digitale sleutels</b> om toegang te krijgen tot de onlinediensten van de overheid.	Structureer het <b>toegangsbeheer</b> binnen uw onderneming.	Beheer al uw <b>mandaten</b> .
<a href="#">Aan de slag</a>	<a href="#">Aan de slag</a>	<a href="#">Aan de slag</a>

## B Toegang verlenen tot één of meerdere vestigingseenheden van uw onderneming



# CSAM, de toegangspoort tot de diensten van de overheid

**A**ls u het leven gemakkelijker met CSAM. U vindt een **vertrouwde** en **betrouwbare omgeving** telkens u inlogt, toegangsbeheerders aanstelt, een mandaat afsluit of aangezien CSAM ervoor zorgt dat iedereen dezelfde regels volgt en **generieke diensten** gebruikt, garandeert het systeem een hoog en constant veiligheidsniveau.

## Toegang verlenen tot uw onderneming via CSAM

### ONTDEK DE DIENSTEN DIE AANGEBODEN WORDEN DOOR CSAM



#### MIJN DIGITALE SLEUTELS

Beheer uw **digitale sleutels** om toegang te krijgen tot de onlinediensten van de overheid.

Aan de slag



#### BEHEER DER TOEGANGSBEHEERDERS

Structureer het **toegangsbeheer** binnen uw onderneming.

Aan de slag



#### BEHEER VAN DE MANDATEN

Beheer al uw **mandaten**.

Aan de slag

**B** Toegang verlenen tot één of meerdere vestigingseenheden van uw onderneming via het Foodweb portaal

Consumenten



Inspectieresultaten  
raadplegen

Inloggen



My Foodweb

Contact



Indien u hulp nodig heeft



# 1 Klik op Inloggen – My Foodweb of op Login

Consumenten



Inspectieresultaten  
raadplegen

Inloggen



My Foodweb

Contact



Indien u hulp nodig heeft

Gelieve u aan te melden

## 2 Klik op Aanmelden met eID of op het eID logo

Aanmelden met eID

Aanmelden zonder eID >

- [FAQ](#)
- [Wachtwoord vergeten ?](#)
- [Tijdelijke toegangscode aanvragen](#)
- [Opnieuw verzenden van de bevestigingsmail voor uw beveiligd profiel](#)



## Aanmelden bij de online overheid

Kies uw digitale sleutel om aan te melden

[Hulp nodig?](#)

Digitale sleutel(s) met eID of digitale identiteit



**AANMELDEN**  
met eID kaartlezer



**AANMELDEN**  
via itsme



[Je itsme-account aanmaken](#)

Digitale sleutel(s) met beveiligingscode en gebruikersnaam + wachtwoord



**AANMELDEN**  
met beveiligingscode en gebruikersnaam



**AANMELDEN**  
met beveiligingscode en gebruikersnaam



**AANMELDEN**  
met beveiligingscode via token



# 3 Kies de wijze van aanmelden

Welkom

Mijn dossier

Mijn profiel

BeCert

Aangifte Heffing

Facturen en betalingen

FAQ

Contact

## Welkom

4 U heeft nu toegang tot MyFoodweb en kan uw profiel beheren

Mijn dossier



Beheer van uw bedrijven

BeCert

Exportcertificaten aanvragen  
en beheren

Heffing

Aangifte indienen  
Historiek van aangiften

Uw rekening



Facturen &amp; betalingen



Welkom

Mijn dossier

**Mijn profiel**

BeCert

Aangifte Heffing

Facturen en betalingen

FAQ

Contact

## Overzicht van uw (eID) profiel

Naam FAVV-AFSCA

Voornaam

Rijksregisternummer

Uw onderneming

# 5

## Klik op Toegangsbeheer

**Toegangsbeheer**

## Toegangsbeheer

Nummer	Benaming	Rol
--------	----------	-----

6 Klik op de drie streepjes rechts van de gewenste onderneming om verdere acties uit te klappen

Vertrouwelijke informatie:

*Hier bevindt zich het ondernemingsnummer en de naam van de onderneming(en) waarvoor u een beheerdersrol heeft.*



## Toegangsbeheer

Nummer

Benaming

Rol

A

Klik op **Beveiligingsniveau**, indien u inloggen via gebruikersnaam en wachtwoord niet meer wenst toe te staan

B

Klik op **Toegangsbeheer via eID**, indien u een gebruiker toegang wil verlenen aan één of meerdere vestigingseenheden van een ON

C

Klik op **Intrekken toegangen**, indien u een toegang of een aanvraag tot toegang wil verwijderen

Beveiligingsniveau

Toegangsbeheer via eID

Intrekken toegangen

## Beveiligingsniveau

Nummer

Vertrouwelijke informatie:

Benaming

Hier bevindt zich het ondernemingsnummer en de naam van de onderneming(en)

Rol

waarvoor u een beheerdersrol heeft.

Toegang exclusief met eID?

☐ Ja ☒ Nee[Terug](#)[Bewaren](#)

**A** Indien u enkel een toegang tot Foodweb via eID voor deze onderneming wilt toestaan, dan verandert u de voorkeur naar **Ja** en klikt op **Bewaren**

**Let op!!!**

Eventueel bestaande toegangen via gebruikersnaam/wachtwoord of aangevraagde toegangscode voor deze onderneming zullen verwijderd worden.

Deze kan u raadplegen onder:




- Beveiligde toegangsprofielen
- Tijdelijke toegangscode

## Toegangsbeheer via eID

Maatschappelijke zetel Vertrouwelijke informatie: Hier bevindt zich het ondernemingsnummer en de naam van de onderneming(en) waarvoor u een beheerdersrol heeft.

U kunt toegangsrechten aan één of meerdere personen binnen uw vestigingseenheden/controlepunten toekennen. Deze personen moeten een geldige e-ID-kaart bezitten.

[Terug](#)[Alles stopzetten](#)[Toegangen toevoegen](#)

Nummer	Benaming	Rijksregisternummer	Voornaam	Naam	E-mail	Begin	Eind
B	Indien u een gebruiker toegang wil verlenen aan één of meerdere	00/06/2020	-				
Vertrouwelijke	vestigingseenheden van een ON, dan klikt u op Toegangen toevoegen	05/06/2020	-				
	Indien u één of meerdere toegangen wil stopzetten, dan klikt u op	05/06/2020	-				

Indien u één of meerdere toegangen wil stopzetten, dan klikt u op **Alles stopzetten**, of op het *kruisje* naast de specifieke toegang



## Toegangen via eID toevoegen

Maatschappelijke zetel

Vertrouwelijke informatie: Hier bevindt zich het ondernemingsnummer en de naam van de onderneming(en) waarvoor u een beheerdersrol heeft.

Vestigingseenheid/Controlepunt

Naam

Voornaam

Rijksregisternummer

E-mail

[Terug](#)[Toevoegen](#)

B

- 1) Kies de **Vestigingseenheid** of het **Controlepunt** waarvoor u toegang wenst te verlenen
- 2) Vul de **Naam**, **Voornaam**, het **Rijksregisternummer** en het **E-mailadres** in van de persoon aan wie u toegang wenst te verlenen
- 3) Klik op **Toevoegen**

## Intrekken toegangen

U heeft de mogelijkheid om de toegangen tot een bepaalde onderneming voor bepaalde beveiligde profielen in te trekken. Deze intrekking wordt de volgende dag uitgevoerd. Indien toegangen aangevraagd zijn, kunt u deze aanvragen ook annuleren.

- Beveiligde toegangprofielen**
- 1) Vink de toegang(en) aan die u wenst in te trekken
  - 2) Klik op **Intrekken**

Er is geen beveiligd toegangprofiel verbonden aan deze ondernemingsnummer

**Tijdelijke toegangscodes**

<input type="checkbox"/>	Nummer	Benaming	Voornaam	Naam	E-mail	Datum	Statuut
<input type="checkbox"/>	<u>Vertrouwelijke informatie:</u> Hier bevindt zich het ondernemingsnummer en de naam van de onderneming(en) waarvoor u een beheerdersrol heeft.						

Terug

**Intrekken**